

ANTIOQUIA te cuenta



RENDICIÓN DE CUENTAS
DE LA GOBERNACIÓN DE ANTIOQUIA
(Primer semestre 2020)



GOBERNACIÓN DE ANTIOQUIA



UNIDOS

HITOS PRIMER SEMESTRE 2020

1. Indicadores de Vida
2. Contención del Covid 19
3. Plan de Desarrollo de UNIDOS por la Vida
4. Ejecución presupuestal
5. Arriba Antioquia (Plan de reactivación)
6. Unidos por la Educación
7. Unidas por la Vida
8. Emergencia Climática
9. Megaproyectos de Antioquia
10. Plan Integral del Bajo Cauca
11. Agenda Antioquia 2040
12. Modelo de Gerencia Pública Gobernación de Antioquia
13. Evolución Humana y Organizacional
14. Transformación de la FLA



GOBERNACIÓN DE ANTIOQUIA



UNIDOS

1.

INDICADORES DE VIDA



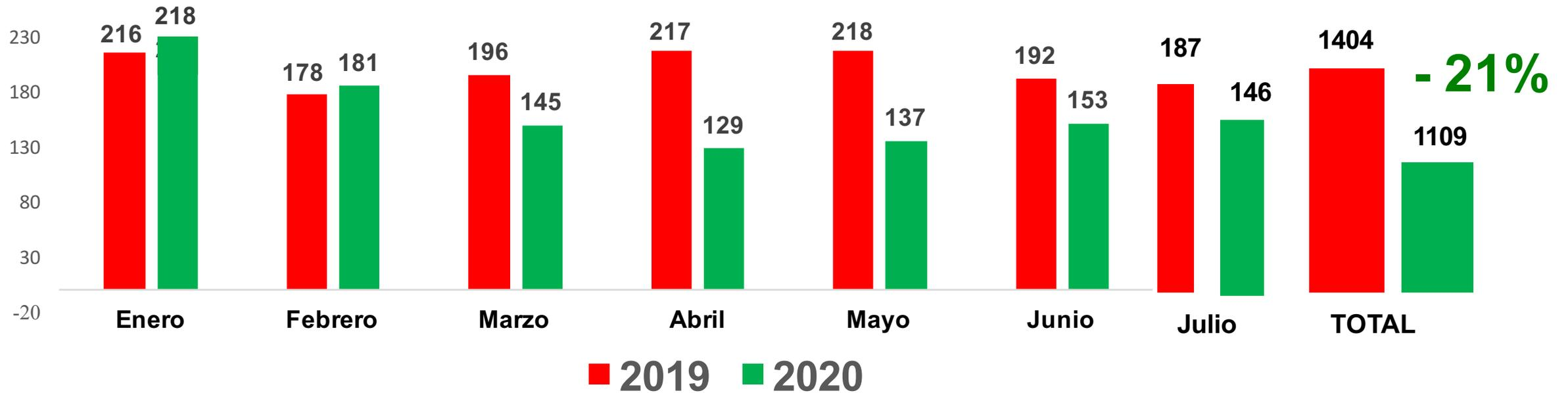
GOBERNACIÓN DE ANTIOQUIA



UNIDOS

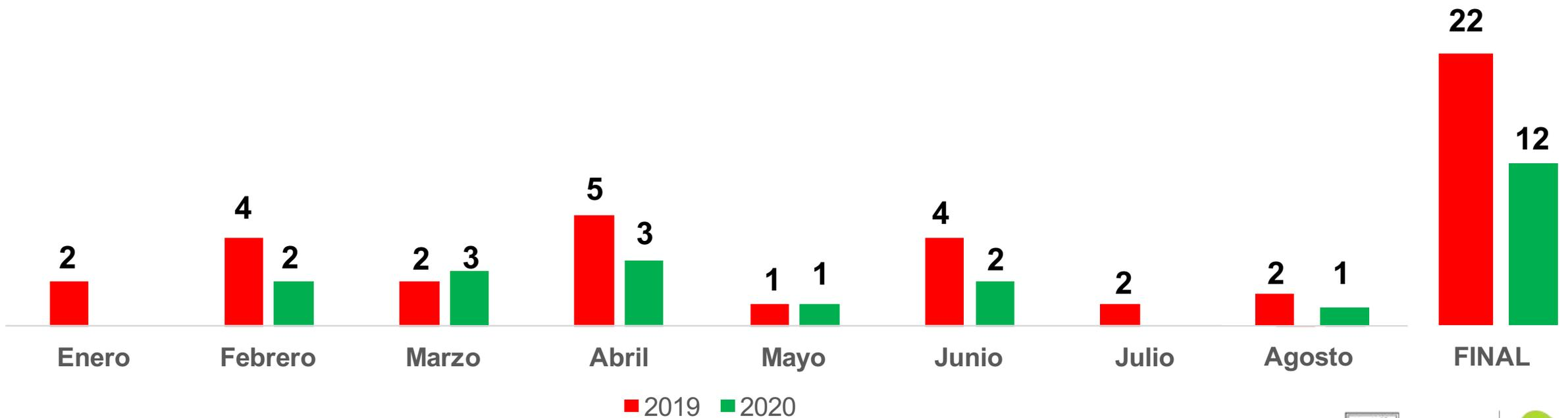
Estadísticas de homicidios según meses

2020 vs 2019



Fuente: Policía Nacional
Construcción: Observatorio de Derechos Humanos

Feminicidios primer semestre en Antioquia (2020 Vs. 2019)



Seguridad 5.0

Estructuración y aprobación de los planes integrales de seguridad y convivencia en 115 municipios de Antioquia.

Aprobación del Centro de Analítica, Seguridad, Convivencia y Derechos Humanos del Departamento de Antioquia.

Reducción Homicidios

Tasa x 100.000 habitantes 2019:

36 (2331 homicidios)

Meta: Tasa 25 x 100.000 habitantes



GOBERNACIÓN DE ANTIOQUIA



UNIDOS

2.

ATENCIÓN DEL
COVID-19
EN ANTIOQUIA



GOBERNACIÓN DE ANTIOQUIA



UNIDOS

CRONOLOGÍA DE ATENCIÓN DEL COVID-19

28 de febrero:

El Gobernador Aníbal Gaviria destina **\$ 5.000 millones** para atender posible presencia del COVID-19 en Antioquia.

6 de marzo:

Reporte del primer caso de COVID-19 en Colombia

7 de marzo:

Instalación de Mesa de Seguimiento del COVID-19

9 de marzo:

Reporte del primer caso de COVID-19 en Antioquia

12 de marzo:

Antioquia declara Emergencia Sanitaria en Salud y crea la Gerencia del COVID-19.

13 de marzo:

Antioquia declara Calamidad Pública para enfrentar el COVID-19.

18 de marzo:

Se activa Red de Voluntarios Antioquia Solidaria.

19 de marzo:

Declaratoria de Cuarentena por la Vida

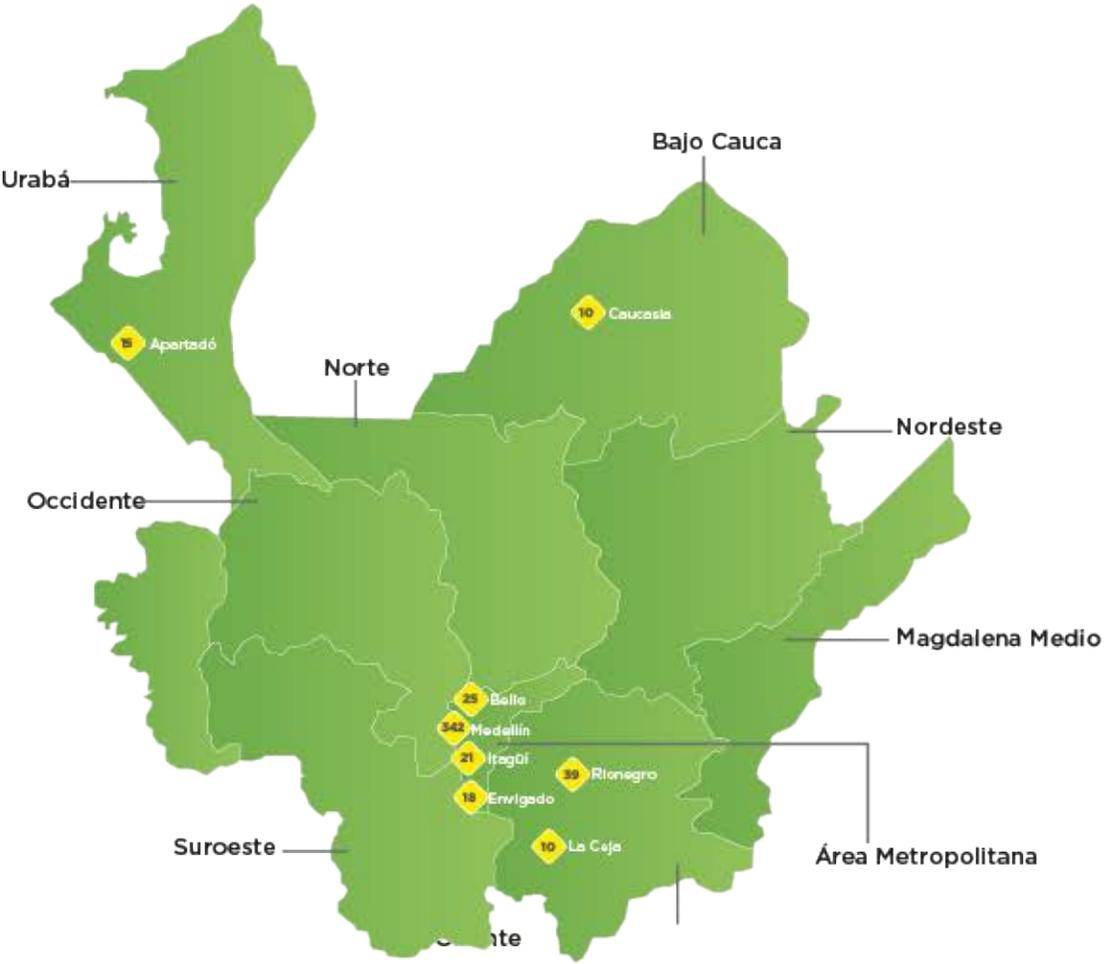
27 de marzo:

Inicia la entrega de paquetes alimentarios a población vulnerable

A hoy

Días transcurridos desde primer fallecido:
146

UBICACIÓN ACTUAL DE CAMAS UCI EN ANTIOQUIA



Línea base	Camas covid	Crecimiento	Total covid
15	8	46	54
25	12	18	30
10	5	24	29
18	9	32	41
21	10	22	32
10	5	10	15
342	171	427	598
39	20	64	84
0	0	20	20
0	0	6	6
480	240	669	909

909 NUEVAS CAMAS UCI

CAMAS UCI SEGUN LÍNEA DE BASE Y CRECIMIENTO ACUMULADO

Camas UCI	Número
UCI para covid línea base	240
UCI compradas por el sector privado	173
UCI alquiladas por el departamento	40
UCI puestas por MinSalud	348
UCI compradas por el departamento	90
UCI puestas por las IPS	18
Total	909

669





Destinación	Valor
Apoyo laboratorio	\$7.030.671.590
Entrega de ambulancias a 50 municipios	\$9.330.516.500
UCI Compra y Arrendamiento	\$18.043.500.000
Equipos biomédicos	\$1.161.042.112
Dotación personal	\$525.399.678
Medios y TV	\$1.667.352.244
Punto Final - Fase I	\$105.016.781.878
Punto Final - Fase II	\$126.421.627.704
Total	\$269.196.891.706

Nota

*Compra * Ventiladores 90 Monitores 90 Camas*

*Arriendo * Ventiladores 40 Monitores 40 Cama 40 Entregados e instalados*



GOBERNACIÓN DE ANTIOQUIA



Entregamos

740.959

**paquetes alimentarios
en los 125 municipios de Antioquia**

PAE: 560.325

Antioquia Solidaria: 130.330

ICBF: 50.304



GOBERNACIÓN DE ANTIOQUIA



UNIDOS

COMBATIMOS EL COVID-19 UNIDOS CON EL SECTOR PRIVADO MÁS DE 30.000 MILLONES DE PESOS EN DONACIONES



Asistencia
alimentaria



1.2 millones
de Tapabocas
por la vida



Expansión
de Unidades de
Cuidados Intensivos

3.

Plan de Desarrollo **UNIDOS POR LA VIDA**

2020 - 2023

Aníbal Gaviria Correa
Gobernador



GOBERNACIÓN DE ANTIOQUIA



UNIDOS

5 líneas estratégicas



LÍNEA 1
Nuestra
Gente



LÍNEA 2
Nuestra
Economía



LÍNEA 3
Nuestro
Planeta



LÍNEA 4
Nuestra
Vida



LÍNEA 5
Nuestra
Gobernanza
Buen Gobierno y
Sociedad Participante

Metas alineadas a los Objetivos de Desarrollo Sostenible



PLAN DE DESARROLLO UNIDOS POR LA VIDA 2020 - 2023



GOBERNACIÓN DE ANTIOQUIA



UNIDOS



5

Líneas estratégicas

32

Componentes

166

Programas

210

Indicadores de resultado

774

Indicadores de producto

**Un total de
984 indicadores**

Inversión por Líneas

Cifras en millones de pesos



GOBERNACIÓN DE ANTIOQUIA



UNIDOS

	Plan Plurianual de Inversión 2020-2023	Fuentes alternativas	Total general
LÍNEA 1 Nuestra Gente	\$ 5.375.833	\$ 608.954	\$ 5.984.787
LÍNEA 2 Nuestra Economía	\$ 864.772	\$ 2.458.135	\$ 3.322.907
LÍNEA 3 Nuestro Planeta	\$ 1.486.872	\$ 4.782.072	\$ 6.268.943
LÍNEA 4 Nuestra Vida	\$ 2.409.088	\$ 501.750	\$ 2.910.838
LÍNEA 5 Nuestra Gobernanza	\$ 489.398	\$ 0	\$ 489.398
Total general	\$ 10.625.962	\$ 8.350.911	\$ 18.976.873

Nuestro Plan de Desarrollo se transformó



GOBERNACIÓN DE ANTIOQUIA



ANTIOQUIA
RESILIENTE

78

Programas con **sello de Resiliencia**



PROGRAMAS DE
DESARROLLO
CON ENFOQUE TERRITORIAL

61

Programas para el **desarrollo de los PDET** para las Zonas más Afectadas por el Conflicto



EMERGENCIA
CLIMÁTICA

51

Programas identificados con acciones frente al **Cambio Climático**



ARRIBA ANTIOQUIA
Alianza para la reactivación
y revitalización de Antioquia

58

Programas para la **reactivación y revitalización económica y social** del Departamento



TRANSFORMACIÓN
DIGITAL DE ANTIOQUIA

21

Programas para la transformación **digital de Antioquia**

EJECUCIÓN **PRESUPUESTAL** **DEL DEPARTAMENTO**

4.



GOBERNACIÓN DE ANTIOQUIA



UNIDOS

RUBRO	PRESUPUESTO ACTUAL	TOTAL REAL EJECUTADO ENERO - JULIO 2020	PROYECTADO 2020 AGOSTO A DICIEMBRE	TOTAL EJECUTADO + PROYECTADO 2020	TOTAL EJECUTADO + 2020
ingresos tributarios	1.208.863	747.082	447.532	1.194.613	99%
ingresos no tributarios	2.511.014	1.222.231	946.456	2.168.687	86%
ingresos de Capital	1.059.342	789.580	271.165	1.060.745	100%
TOTAL INGRESOS	4.779.219	2.758.892	1.665.153	4.424.045	93%
Funcionamiento	1.068.749	493.929	540.876	1.034.805	97%
Servicios a la deuda	467.987	221.887	67.014	288.902	62%
Inversión	3.242.483	1.745.726	1.582.755	3.328.480	103%
TOTAL GASTOS	4.779.219	2.461.541	2.190.645	4.652.645	97%
RESULTADO PROYECTADO		297.351	525.492	228.141	





ARRIBA ANTIOQUIA

Plan de Reactivación
Económica y Social

Generación y protección de empleo

1. 120 mil empleos en obras públicas
2. Créditos para MyPYMES
3. Antioquia es Mágica (Turismo)
4. Becas para la educación superior
5. Empleos verdes
6. Compra local

Construcción de vivienda

75 mil soluciones de vivienda en el cuatrienio

Antioquia Solidaria

Pacto por la recuperación del tejido social de Antioquia

UNIDOS POR LA EDUCACIÓN

6.



GOBERNACIÓN DE ANTIOQUIA



UNIDOS



TeleEducación

Producción y transmisión de **60 teleclases** a través de Teleantioquia, dirigidas principalmente a estudiantes que viven en zonas rurales del departamento para reforzar los conocimientos en áreas como matemáticas y lenguaje.

Inversión 2020: \$465.115.737



GOBERNACIÓN DE ANTIOQUIA



UNIDOS

ESCUELA DE COLORES

**2.808 emisiones de
programas radiales**

con contenidos en las áreas de matemáticas,
ciencias naturales, sociales y lenguaje.

Número emisoras: **93 comunitarias**

Número de municipios: **117**

**Inversión 2020:
\$696.650.019**



GOBERNACIÓN DE ANTIOQUIA



UNIDOS

**TALLERES VIRTUALES
DE CULTURA DIGITAL
para docentes en torno
a la innovación educativa.**

**3 talleres transmitidos
54.255 personas impactadas
621 interacciones**



GOBERNACIÓN DE ANTIOQUIA



UNIDOS

Dotación de guías Inversión 2020: \$4.835.663.039



172.071 estudiantes de 515 **establecimientos educativos rurales** oficiales de municipios no certificados del departamento de Antioquia beneficiados con guías para el aprendizaje autónomo y desarrollo de competencias transversales en lecto-escritura y pensamiento crítico, para el periodo de trabajo en casa con ocasión de la emergencia por el COVID-19.

OBRAS POR IMPUESTOS

1.263 escuelas de Antioquia dotadas con nuevo mobiliario gracias al Grupo Nutresa.

Inversión \$ 20 mil millones



GOBERNACIÓN DE ANTIOQUIA



UNIDOS



MATRÍCULA CERO

Se concedió **matrícula cero** a **14.694** estudiantes de las cuatro instituciones de educación superior oficiales adscritas al Departamento, cuyo núcleo familiar procede de los 117 municipios no certificados, Rionegro, Apartadó, Turbo y de otros departamentos, así mismo a todos los matriculados en la sedes subregionales, como una manera de promover la regionalización de la educación superior.

Inversión \$8.655 millones



GOBERNACIÓN DE ANTIOQUIA



UNIDOS

GRAN ALIANZA POR EL

AGUA

RECIBIMOS 3000 ESCUELAS SIN AGUA Y SIN AGUA POTABLE

CON EL SECTOR PRIVADO, COMO ALIADO, NOS HEMOS PROPUESTO SOLUCIONAR ESTA ENORME INEQUIDAD.

POSTOBON



pro
Urabá

uniban
FUNDACIÓN

GRUPO ARGOS
Fundación

Fundación
Bertó Martínez de Jaramillo

FGL
FUNDACIÓN GREENLAND

Fundación
Fraternidad
Medellín

SIEMENS | Fundación

PROANTIOQUIA

Fundación epro

GOBERNACIÓN DE ANTIOQUIA

UNIDOS

7.



**UNIDAS
POR LAS VIDA**



GOBERNACIÓN DE ANTIOQUIA



UNIDOS

**PRESUPUESTO HISTÓRICO
PARA LA SECRETARÍA DE LAS MUJERES:
\$12.300 millones en 2020**





PREVENCIÓN DE VIOLENCIA CONTRA LA MUJER

**20 HOGARES
DE PROTECCIÓN**

para mujeres víctimas de violencia
de género en el departamento.



GOBERNACIÓN DE ANTIOQUIA



UNIDOS

A woman wearing a white hard hat and an orange safety vest with reflective stripes is standing at a construction site. She is looking to her right. Another person's hand in a black glove is visible on the left, pointing towards her. The background is a blurred construction site with earth and rebar.

El 30% de los empleos generados en el sector de la infraestructura son para las mujeres



GOBERNACIÓN DE ANTIOQUIA



UNIDOS

8.



EMERGENCIA CLIMÁTICA

(Declarada en febrero 2020)



GOBERNACIÓN DE ANTIOQUIA



UNIDOS



¿POR QUÉ SE DECLARA EL ESTADO DE EMERGENCIA CLIMÁTICA?

01 30 Mton CO₂ eq. - Emisiones totales de Gases Efecto invernadero en Antioquia.

02 - 9,99 Mton CO₂ eq. - Absorciones totales en Antioquia.

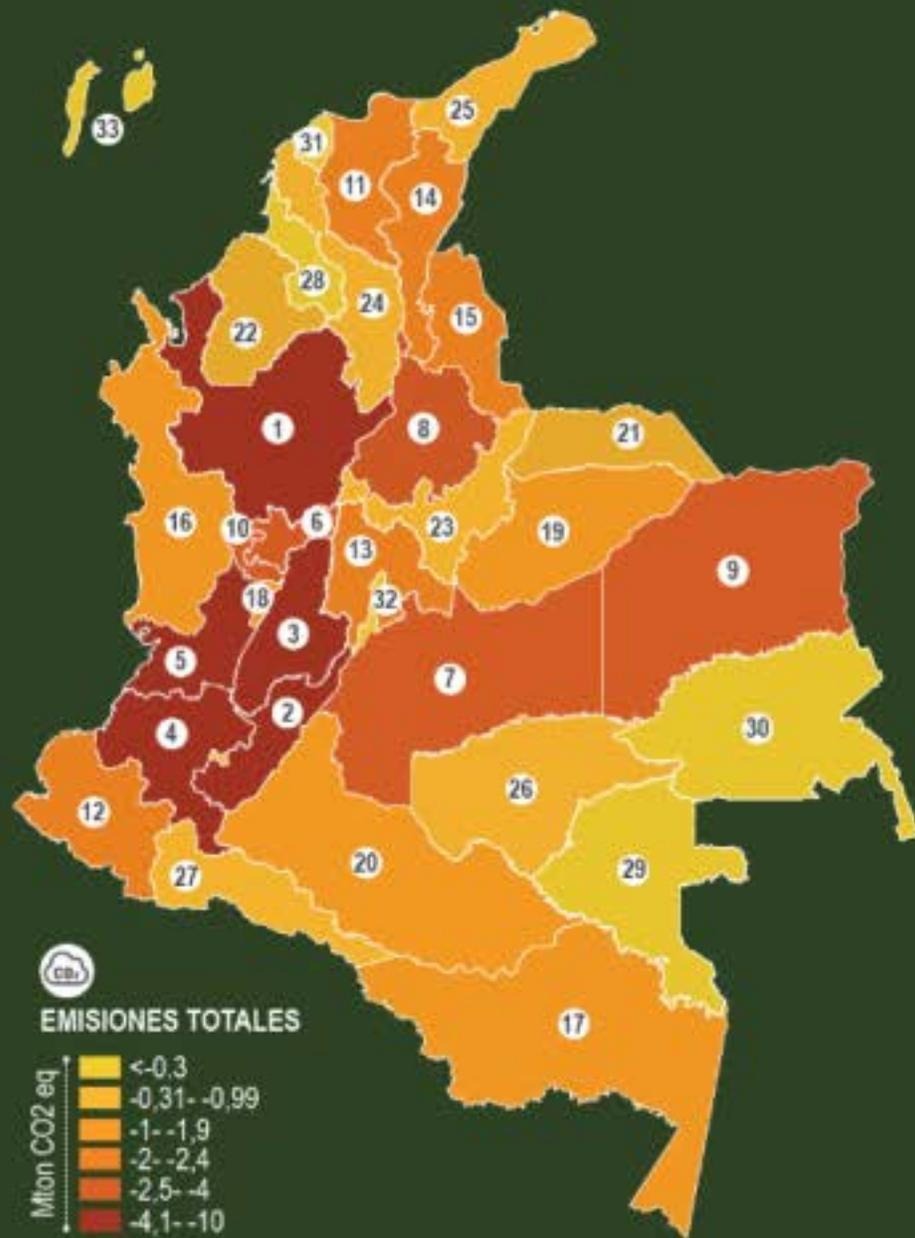
03 Según el resultado de monitoreo a la deforestación en Colombia de 2020 del IDEAM y MinAmbiente, para el año 2019 se reportó 11.601 hectáreas, lo que implicó ascender al cuarto puesto a nivel Nacional.

04 60,6% del área en Antioquia está afectada por erosión.

05 Según el Índice Municipal de riesgo de desastres ajustado, el 40,9% de la población vive en condiciones de vulnerabilidad.

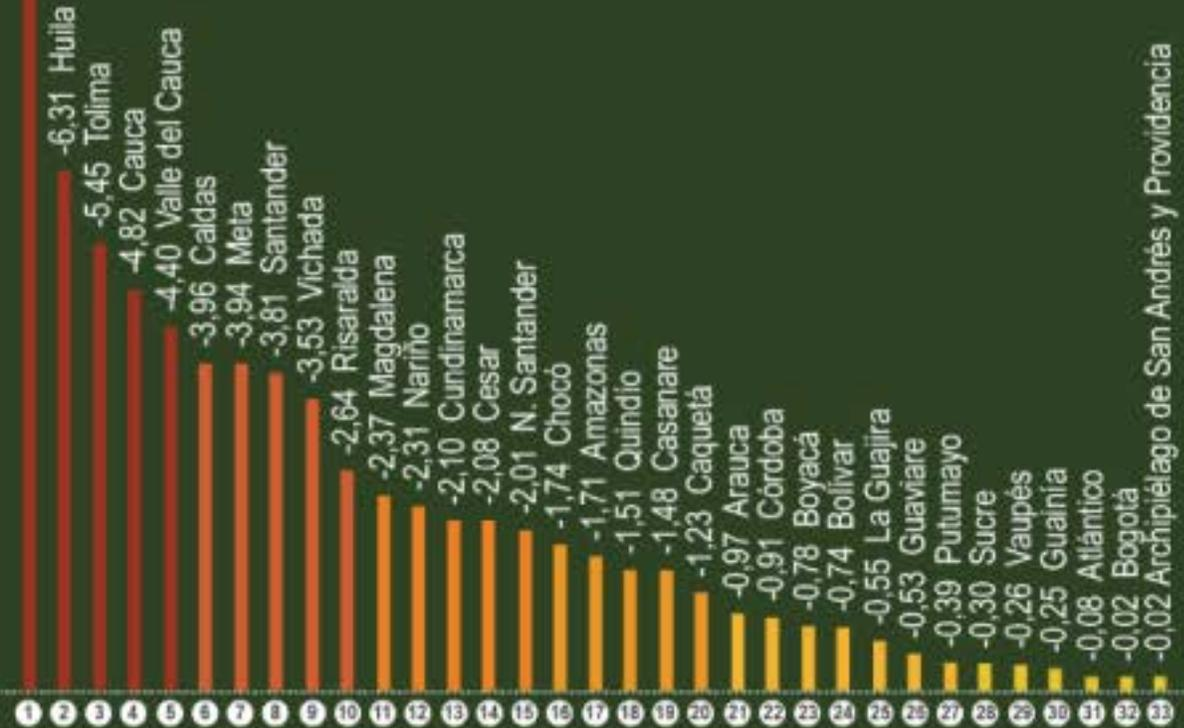
04 Se registra un valor de estrés hídrico de 0,7% durante años secos.





-9,99 Antioquia

ABSORCIONES TOTALES POR DEPARTAMENTO



Archipiélago de San Andrés y Providencia

Fuente: IDEAM, PNUD, MADS, DNP, CANCELLERÍA, 2016. Inventario nacional y departamental de Gases Efecto Invernadero - Colombia. Tercera Comunicación Nacional de Cambio Climático. IDEAM, PNUD, MADS, DNP, CANCELLERÍA, FMAM, Bogotá D.C., Colombia. - para los valores 2012

PROBLEMAS CRÍTICOS DE ANTIOQUIA

DEFORESTACIÓN

MAL USO DEL SUELO

ESCASEZ DE AGUA Y COMIDA

CALIDAD DEL AIRE

EROSIÓN COSTERA

IMAGEN: MINERÍA ILEGAL – BAJO CAUCA



GOBERNACIÓN DE ANTIOQUIA



UNIDOS



ÍNDICE DE GESTIÓN DE CAMBIO CLIMÁTICO (IGCC)



El Índice de Gestión de Cambio Climático (IGCC) permite poner en evidencia los impactos de acciones en diversas dimensiones vinculadas al Cambio Climático y visualizar con qué tipo de operaciones complementarias puede llegar a aumentar sus efectos sobre la mitigación y adaptación al clima. En particular, el índice busca visibilizar ciertos aspectos vinculados a la adaptación y mitigación al cambio climático como son:

- Preservar el patrimonio natural
- Proteger a las personas
- Evitar desigualdades frente a riesgos
- Limitar los costos ocultos de producción inadecuada y aprovechar los beneficios de la economía circular.

Construcción: El Índice de Gestión de Cambio Climático (IGCC) se está construyendo a través de una revisión exhaustiva y el estudio de fuentes secundarias, documentos indexados que muestran las múltiples categorizaciones e indicadores de medición utilizados para estudiar los efectos y acciones en pro de la adaptación y mitigación del cambio climático.



80 medidas para afrontar la emergencia climática

- SALUD
- BIODIVERSIDAD Y CONSERVACIÓN
- AGRICULTURA SOSTENIBLE Y SEGURIDAD ALIMENTARIA
- DISMINUCIÓN HUELLA DE CARBONO
- EDUCACIÓN Y CULTURA AMBIENTAL
- ECONOMÍA VERDE
- INFRAESTRUCTURA VERDE



GOBERNACIÓN DE ANTIOQUIA



UNIDOS

MEGAPROYECTOS DE ANTIOQUIA

9.



GOBERNACIÓN DE ANTIOQUIA



UNIDOS

TÚNEL GUILLERMO GAVIRIA ECHEVERRI

Túnel
Guillermo Gaviria Echeverri



GOBERNACIÓN DE ANTIOQUIA



UNIDOS

Túnel

Guillermo Gaviria Echeverri

Unirá a Medellín con Urabá



**SERÁ EL TÚNEL
MÁS LARGO DE AMÉRICA
(9.73 km)**

Terminación de etapa constructiva: 2023



GOBERNACIÓN DE ANTIOQUIA



UNIDOS

Túnel Guillermo Gaviria Echeverri

Logros primer semestre 2020

Récord en avances:

25%

de la excavación del túnel
tres meses antes de lo programado

Cerca de **1.000** empleos
generados.



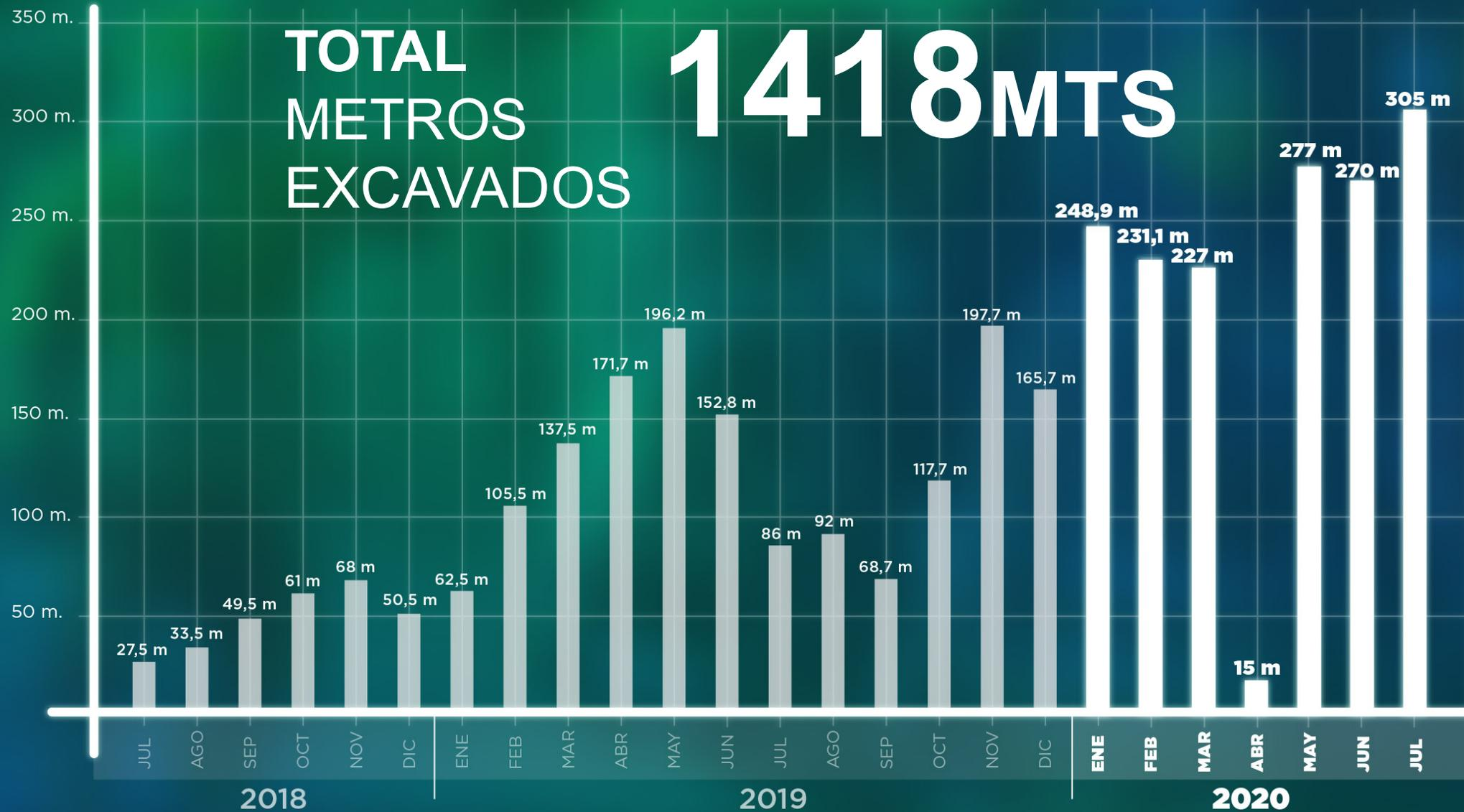
GOBERNACIÓN DE ANTIOQUIA



UNIDOS

Rendimientos de excavación

En lo que va corrido de 2020 hemos logrado los avances más importantes en la historia del proyecto.



PUERTOS DE URABÁ



GOBERNACIÓN DE ANTIOQUIA



UNIDOS

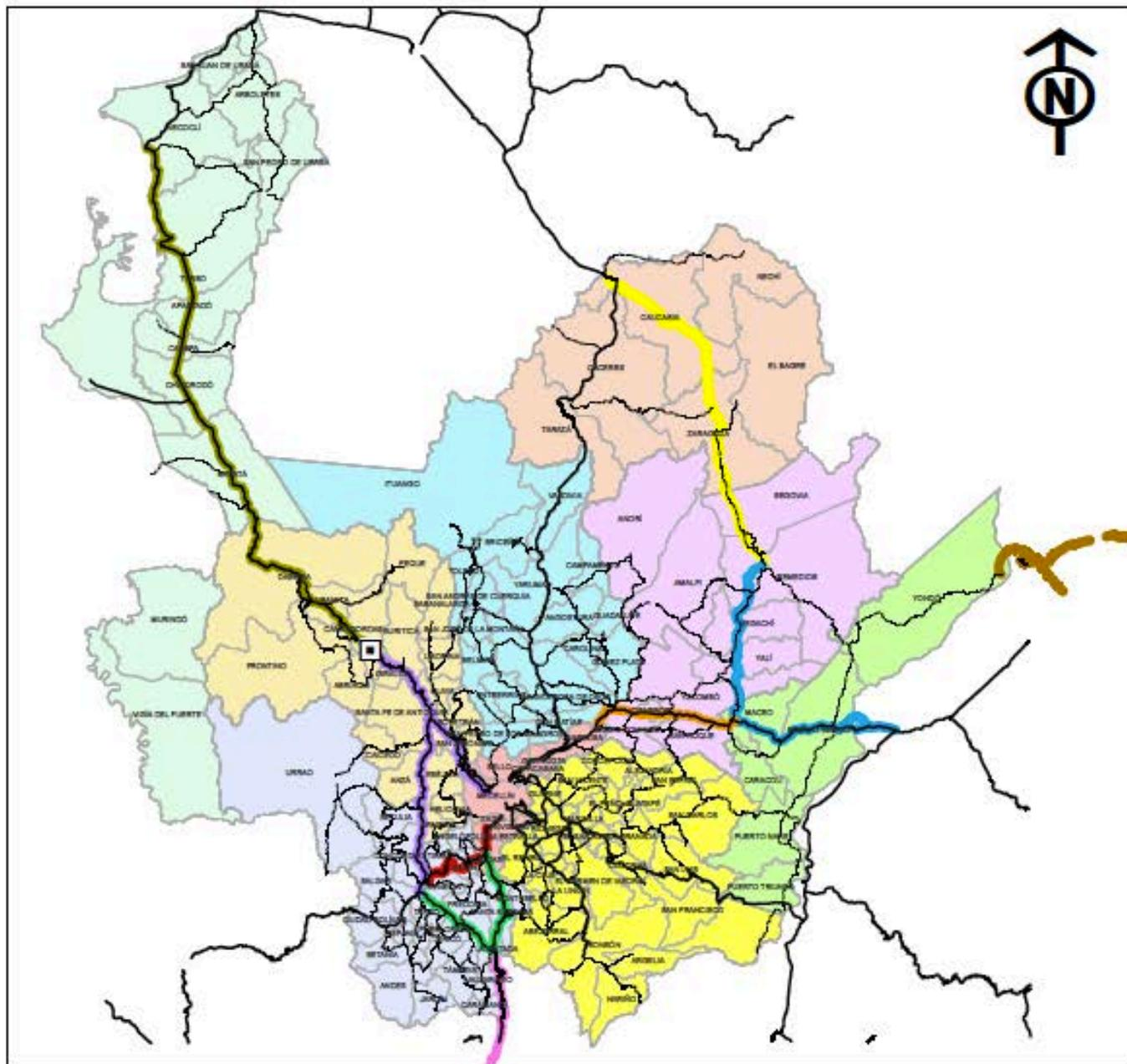
PLAN VIAL DE ANTIOQUIA



GOBERNACIÓN DE ANTIOQUIA



UNIDOS



PROYECTOS VIALES 4G EN LA JURISDICCIÓN DE ANTIOQUIA

CONVENCIONES

-  Red vial primaria
-  Limite municipal
-  Red vial secundaria

SUBREGIONES DE ANTIOQUIA

- | | |
|---|---|
|  BAJO CAUCA |  ORIENTE |
|  MAGDALENA MEDIO |  SURCOESTE |
|  NORDESTE |  URABA |
|  NORTE |  VALLE DE ABURRÁ |
|  OCCIDENTE | |

PROYECTOS VIALES 4G

- | | |
|---|--|
|  Autopista Conexión Pacífico 1 |  Autopistas al Mar 1 |
|  Autopista Conexión Pacífico 2 |  Autopistas al Mar 2 |
|  Autopista Conexión Pacífico 3 |  Bucaramanga - Barranca - Yondó |
|  Autopista al Río Magdalena |  IP - Vías del Nus |
|  Autopistas Conexión Norte |  Túnel del Toyo |



Escala gráfica

INFORMACIÓN DE REFERENCIA:

Sistema de coordenadas: Coordenadas Planas Magna Siglas Colombia, origen Bogotá
Fuentes: Portal Agencia Nacional de Infraestructura ANI,
Información Dirección de Planeación de la Secretaría de Infraestructura Física de Antioquia
Fecha: Marzo de 2020

Alcance	Tipo de intervención	Longitud (km)
TGGE Tramo 1	Construcción	18.2
TGGE Tramo 2	Construcción	19.4
4Gs	Construcción	1049.5
Concesión Aburrá - Oriente	Mantenimiento	63
Concesión Aburrá - Norte	Mantenimiento	125.5
Vías urbanas municipales	Intervención	65
Caminos de herradura o bicimotorrutas	Intervención	3060
Red vial departamental	Pavimentación	395
Red vial departamental	Mantenimiento	19864
Red vial municipal	Intervención	595
Total		25255



HIDROITUANGO



GOBERNACIÓN DE ANTIOQUIA



UNIDOS

TREN DEL RÍO



GOBERNACIÓN DE ANTIOQUIA



UNIDOS

PLAN INTEGRAL DEL BAJO CAUCA

10.



GOBERNACIÓN DE ANTIOQUIA



UNIDOS



83 programas en las diferentes líneas del Plan de Desarrollo UNIDOS por la Vida



PROGRAMAS
DE DESARROLLO CON
ENFOQUE TERRITORIAL

ZOMAC

ZONAS MÁS
AFECTADAS
POR EL CONFLICTO

Impactos Plan de Desarrollo en la Subregión del Bajo Cauca



GOBERNACIÓN DE ANTIOQUIA
SECRETARÍA DE INFRAESTRUCTURA FÍSICA



SALUD

*BDUA 2018



Para el 2018, el 84,9% de la población se encuentra afiliada al sistema de seguridad social en salud.*

*Este valor es el quinto más alto de las nueve subregiones, y si bien no logra la cobertura de Oriente o Valle de Aburrá, el valor del indicador infiere buenas condiciones para la atención de la ciudadanía.



EDUCACIÓN

*SNIES 2018



Para el 2018, la tasa de cobertura bruta en educación superior fue del 12,4%, siendo la sexta más alta del departamento.



SERVICIOS PÚBLICOS

*AEA 2019. UPME. MinTIC



Cobertura residencial de agua potable	57,8%
Cobertura de energía eléctrica	95,3%
Penetración de internet	7,2%



VIVIENDA

*Encuesta de Calidad de Vida 2019



Déficit cuantitativo urbano	15,4%
Déficit cuantitativo rural	25,5%
Déficit cualitativo urbano	33,5%
Déficit cualitativo rural	43,9%



ECONOMÍA

*DANE 2018



Para el 2018, la subregión representó el 2,9% en el valor agregado del Producto Interno Bruto de Antioquia, siendo los sectores más representativos:

(1) Minería **23,1%**, (2) Comercio **15,9%**, (3) actividades profesionales **10,9%** y (4) agricultura **7,3%**.



MERCADO LABORAL

*Encuesta de Calidad de Vida 2019



- Para el 2018, la tasa de desempleo fue del 9,1% (11,5% en suelo urbano y 5,2% en suelo rural).

- La tasa de ocupación es del 34,9% (26,7% formal y 8,2% informal).

- Esto advierte mayores niveles precariedad del empleo, explicado posiblemente por la informalidad minera y la agricultura de subsistencia.

AGENDA ANTIOQUIA 2040

11.



GOBERNACIÓN DE ANTIOQUIA



UNIDOS

**La nueva agenda será el sueño
construido participativamente
por los antioqueños y antioqueñas,
avanzando UNIDOS para la
consolidación de:**

**UN GOBIERNO PARA
TODOS Y TODAS**

**UN PROYECTO COLECTIVO
DE SOCIEDAD**

**UNA PEDAGOGÍA DE LA
CULTURA DE LA VIDA**



GOBERNACIÓN DE ANTIOQUIA



UNIDOS

LÍNEA DE TIEMPO

2020

2021

2022

2023

0

1

2

3

4

Fase preliminar

¿Por qué es importante soñar?

Fase I

¿Qué y cómo me sueño a Antioquia?
Sueño colectivo

Fase II

Nuestro punto de partida:
el sueño colectivo

Fase III

¿Cómo hacer que el sueño suceda?
Del sueño a la realidad.

Fase IV

¿Cómo cumplimos?
Evidenciando lo que se hace



GOBERNACIÓN DE ANTIOQUIA



UNIDOS

CATEGORÍAS DE CONVERSACIÓN

Categorías de conversación

La crisis climática

La soberanía y seguridad alimentaria

El trabajo

El desarrollo económico

Bienestar y hábitos de vida saludables

La educación con propósito

La convivencia pacífica

La diversidad

Los territorios, el hábitat y los recursos naturales

La gobernabilidad y participación



MODELO DE GERENCIA PÚBLICA GOBERNACIÓN PÚBLICA

12.



GOBERNACIÓN DE ANTIOQUIA



UNIDOS

MODELO DE GERENCIA PÚBLICA

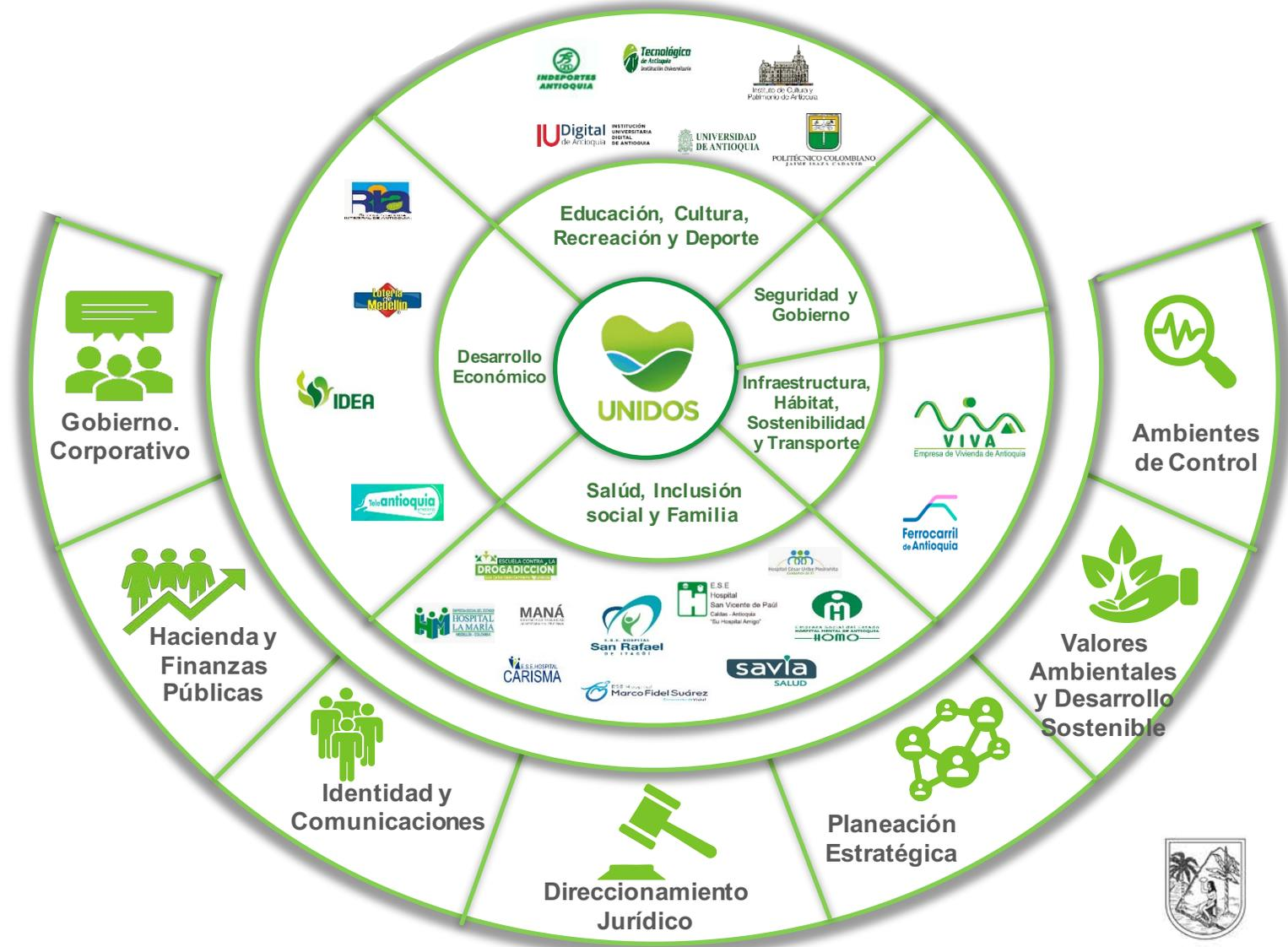
En virtud de las funciones que le han sido asignadas constitucional y legalmente al Departamento de Antioquia, se plantea un Modelo de Gerencia Pública para el **direccionamiento estratégico, el buen desempeño, la articulación y la perdurabilidad en el tiempo** de los organismos del nivel central y el nivel descentralizado por servicios.

PROPÓSITOS

- ✓ Articulación para un mejor desempeño
- ✓ Generación de valor compartido
- ✓ Confianza y transparencia
- ✓ Perdurabilidad en el tiempo
- ✓ Respeto por la autonomía de las entidades descentralizadas.



Modelo de Gerencia Pública



EVOLUCIÓN HUMANA Y ORGANIZACIONAL



13.



GOBERNACIÓN DE ANTIOQUIA



UNIDOS

¿Por qué evolucionamos?

- Las competencias del estado se han dinamizado y proponen nuevos retos.
- Los procesos y la estructura organizacional con la que se les da respuesta, demandan nuevas lecturas.
- El mundo nos propone nuevas formas de relacionarnos y capturar sinergias que pueden ser traducidas en mayores niveles de equidad, equilibrio social y bienestar a la comunidad antioqueña.
- Los retos asociados a un escenario COVID y POSTCOVID demandan habilitar nuevas capacidades para la reactivación económica y recomposición de la dinámica social.

¿Qué haremos?

- Actualizar la estructura administrativa del nivel central alineada con el modelo de proceso con el fin de atender la nueva realidad y temáticas que requieren atención especial.
- Fortalecer capacidades institucionales para la adquisición de bienes y servicios.
- Implantar un Modelo de Gerencia Pública para la Gobernación de Antioquia, donde el Gobierno Corporativo sea el eje articulador.
- Habilitar la gestión por sectores administrativos para el aprovechamiento de sinergias y creación de palancas de valor entre el nivel central y el nivel descentralizado.
- Fortalecimiento de las capacidades tecnológicas de la Gobernación y del Departamento de Antioquia.
- Fortalecer la cultura y los valores del servicio público.

Para cumplir con los propósitos planteados convocaremos a la academia, entidades del sector público y privado para que UNIDOS aportemos a la construcción de la Gobernación de Antioquia a del Futuro

TRANSFORMACIÓN DE LA FLA EN EMPRESA INDUSTRIAL Y COMERCIAL



GOBERNACIÓN DE ANTIOQUIA



UNIDOS

¡GRACIAS!



Si tienes dudas o comentarios sobre esta rendición de cuentas,
esríbenos al WhatsApp 3003050295 o llámanos a la línea 409 90 00.

También puedes formular tus preguntas
en redes sociales usando #AntioquiaTeCuenta.



GOBERNACIÓN DE ANTIOQUIA



UNIDOS